

MANUAL DEL ALUMNO VIVO DUOC

# Convalidación Práctica

Duoc UC



Agosto 2021

## CONTENIDO

Objetivo .....	2
Pantallas Portal de Solicitudes General.....	2
Formulario Convalidación de Práctica Laboral .....	5
Formulario Convalidación de Práctica Profesional- Emprendimiento .....	8
Formulario Convalidación de Práctica Profesional - Trabajo en Empresa.....	9
Formulario Convalidación de Práctica Profesional - Proyecto de Investigación Aplicada.....	11
Formulario Convalidación de Práctica Profesional- Proyecto Colaborativo Extracurricular .....	12

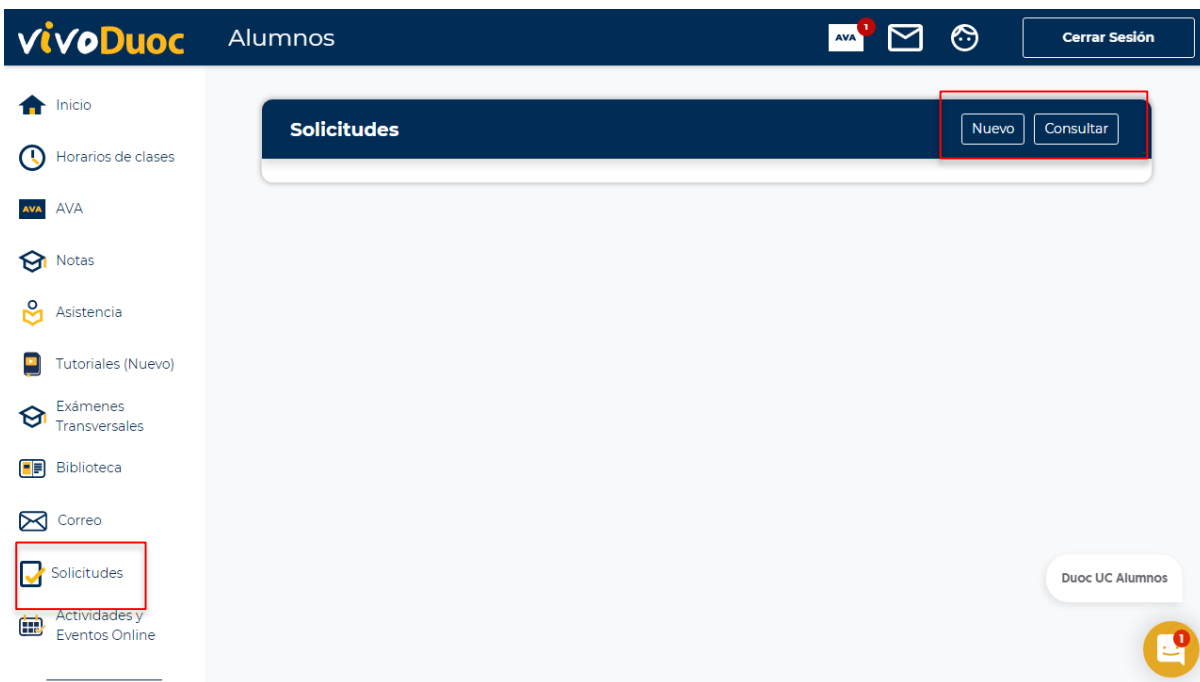
## OBJETIVO

El objetivo de este documento es describir el proceso de convalidación de práctica a través del reconocimiento de experiencias laborales que permiten la aprobación de la asignatura para aquellos estudiantes que debido a distintas condiciones no han podido iniciar y/o concluir esta etapa de sus carreras.

## PANTALLAS PORTAL DE SOLICITUDES GENERAL

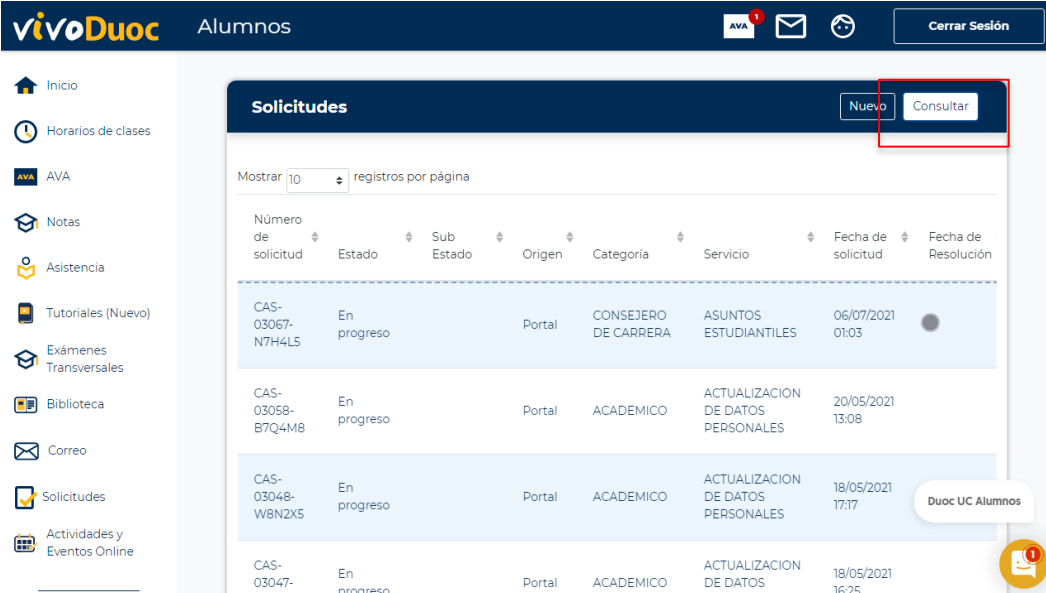
En el portal VivoDuoc del alumno aparece la opción de Solicitud que se debe seleccionar. El alumno debe seleccionar Nuevo o Consulta.

Se mantienen las mismas funcionalidades que existen actualmente en el Portal de Solicitudes.



Si se selecciona Consultar.

Se muestran todas las solicitudes asociadas al alumno que se logea en el portal, este cuenta con paginación y se puede ordenar de forma ascendente o descendente por los distintos metadatos que componen la lista:

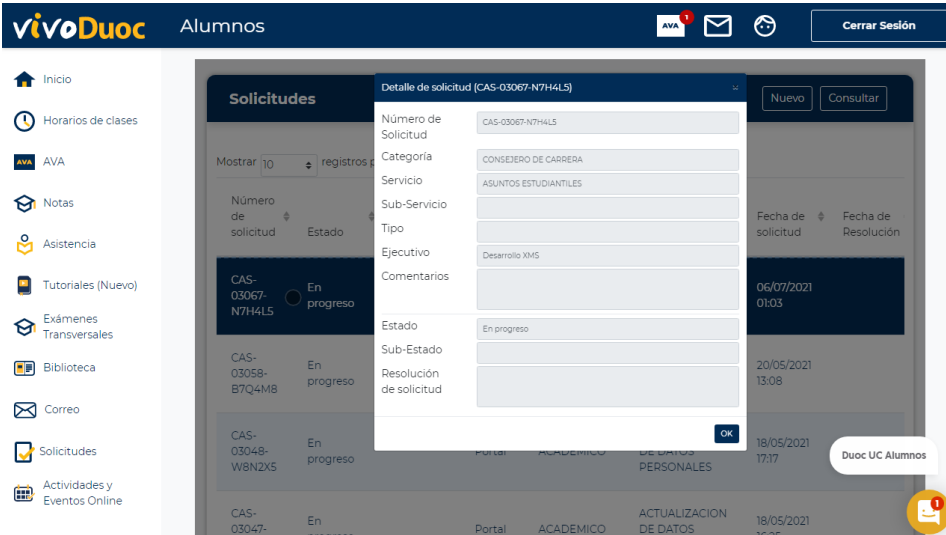


**Solicitudes**

Mostrar 10 registros por página

Número de solicitud	Estado	Sub Estado	Origen	Categoría	Servicio	Fecha de solicitud	Fecha de Resolución
CAS-03067-N7H4L5	En progreso		Portal	CONSEJERO DE CARRERA	ASUNTOS ESTUDIANTILES	06/07/2021 01:03	
CAS-03058-B7Q4M8	En progreso		Portal	ACADEMICO	ACTUALIZACION DE DATOS PERSONALES	20/05/2021 13:08	
CAS-03048-W8N2X5	En progreso		Portal	ACADEMICO	ACTUALIZACION DE DATOS PERSONALES	18/05/2021 17:17	
CAS-03047-...	En progreso		Portal	ACADEMICO	ACTUALIZACION DE DATOS PERSONALES	18/05/2021 16:25	

Al presionar sobre alguna fila de la lista de solicitudes se levanta la siguiente ventana:



**Detalle de solicitud (CAS-03067-N7H4L5)**

Número de Solicitud: CAS-03067-N7H4L5

Categoría: CONSEJERO DE CARRERA

Servicio: ASUNTOS ESTUDIANTILES

Sub-Servicio: Desarrollo XMS

Tipo: Ejecutivo

Comentarios: Comentarios

Estado: En progreso

Sub-Estado: Sub-Estado

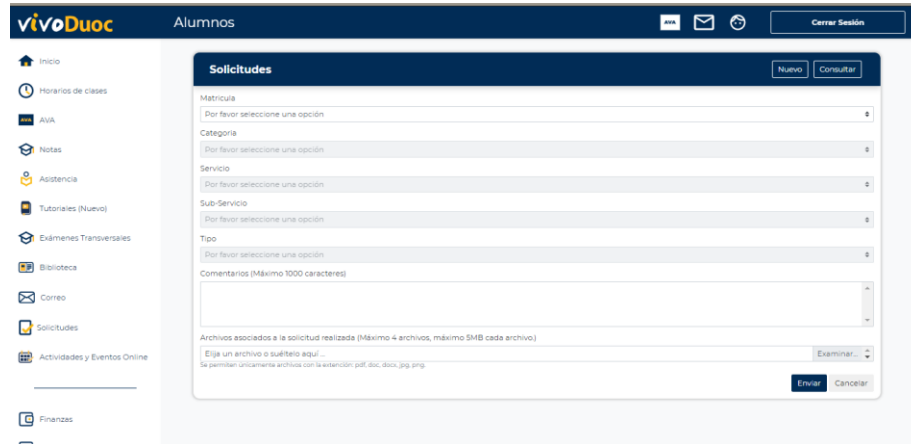
Resolución de solicitud: Resolución de solicitud

Fecha de solicitud: 06/07/2021 01:03

Fecha de Resolución: 20/05/2021 13:08

Si selecciona Nuevo.

Debe llenar de manera obligatoria los siguientes campos: matrícula, categoría, servicio, sub servicio y tipo:



Para generar una Convalidación de Práctica tanto Laboral como Profesional se deben llenar los siguientes campos:

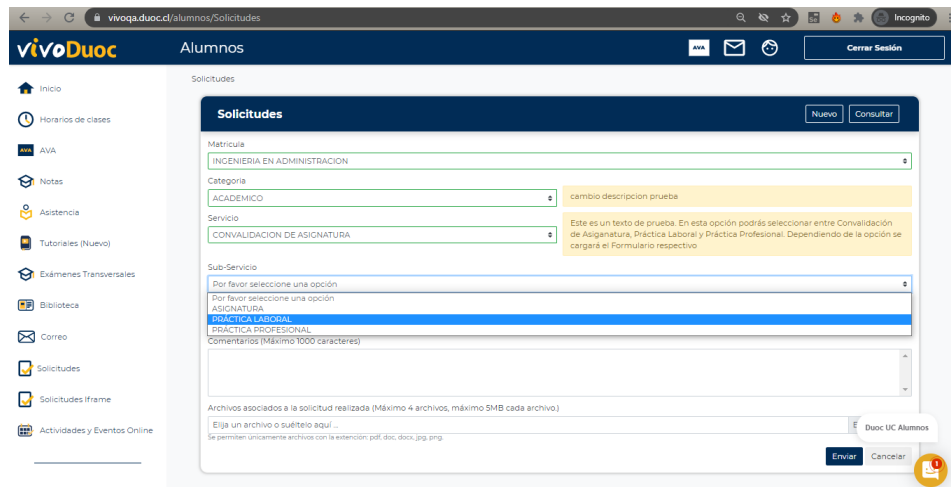
**Matrícula:** Corresponde a la carrera del alumno

**Categoría:** ACADEMICO

**Servicio:** CONVALIDACIÓN DE ASIGNATURA

**Sub Servicio:** Se elige PRACTICA LABORAL o PRACTICA PROFESIONAL

Si se selecciona la categoría académica, con el servicio convalidación práctica y el subservicio “Práctica Profesional” se desplegará además los tipos de experiencias evidenciables para convalidar, debiendo seleccionar solo 1 de ellos (Emprendimiento, Trabajo en Empresa, proyecto de Investigación Aplicada o Proyecto Colaborativo Extracurricular):



Si se selecciona Practica Laboral aparecerá el siguiente formulario y se deberán llenar los siguientes campos:

## Formulario Convalidación de Práctica Laboral

Alumnos
AVA
✉
🔍
Cerrar Sesión

Solicitudes

Solicitudes

Nuevo Consultar

Matricula
TECNICO TOPOGRAFO

Categoria
ACADEMICO

Servicio
CONVALIDACION DE ASIGNATURA

Sub-Servicio
PRÁCTICA LABORAL

Tipo
Por favor seleccione una opción

cambio descripcion prueba

Este es un texto de prueba. En esta opción podrás seleccionar entre Convalidación de Asignatura, Práctica Laboral y Práctica Profesional. Dependiendo de la opción se cargará el Formulario respectivo

FORMULARIO DE CONVALIDACIÓN DE PRÁCTICA LABORAL

ANTECEDENTES DEL ALUMNO

Cédula de Identidad
20461259-5

Nombre Completo
NICOLAS ANDRES FERNANDEZ HERNANDEZ

Teléfono Móvil
Mail Duoc
nico.fernandezh@duocuc.cl
Mail Personal
FERNANDEZIHERNANDEZ1@GMAIL.COM

Carrera
TECNICO TOPOGRAFO

El Alumno debe ingresar el RUT de la empresa por lo tanto si no lo sabe debe buscar en la opción buscar empresa

ANTECEDENTES TRABAJO ALUMNO

Buscar Empresas

Rol único tributario (RUT)

El campo Rol único tributario (RUT) es obligatorio

Nombre de la empresa

Razón Social

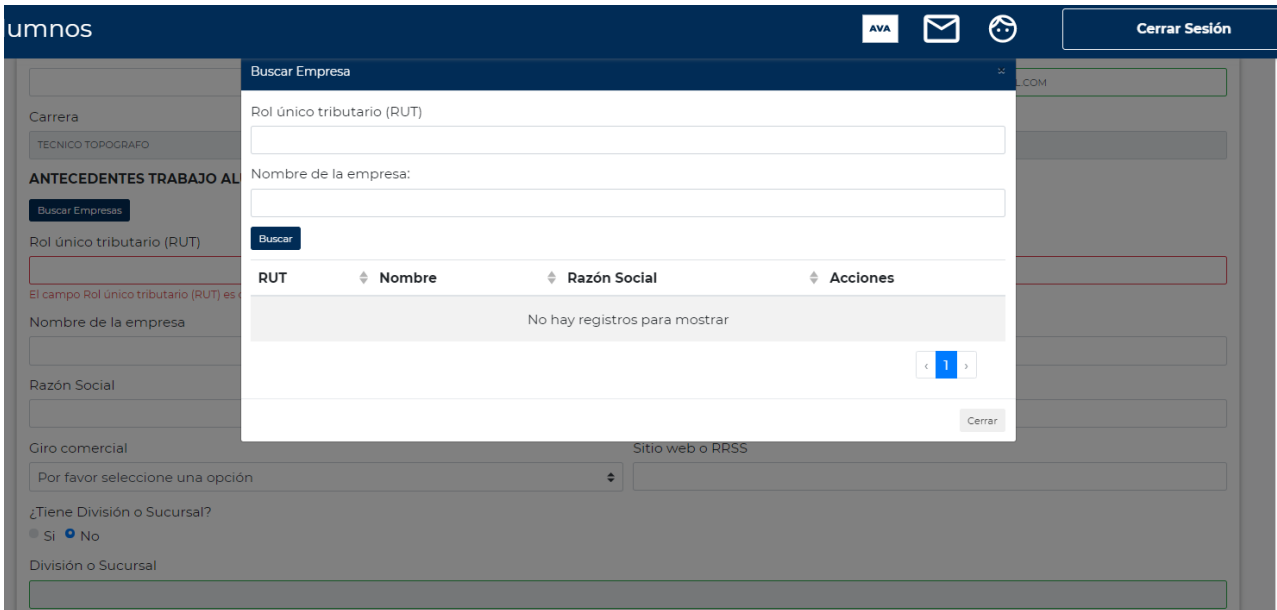
Giro comercial
Por favor seleccione una opción

Sitio web o RRSS

¿Tiene División o Sucursal?
Si No

División o Sucursal

Si no se sabe el RUT, se ingresa en el nombre de la empresa y se presiona buscar.



umnos

AVA

Cerrar Sesión

Buscar Empresa

Rol único tributario (RUT)

Nombre de la empresa:

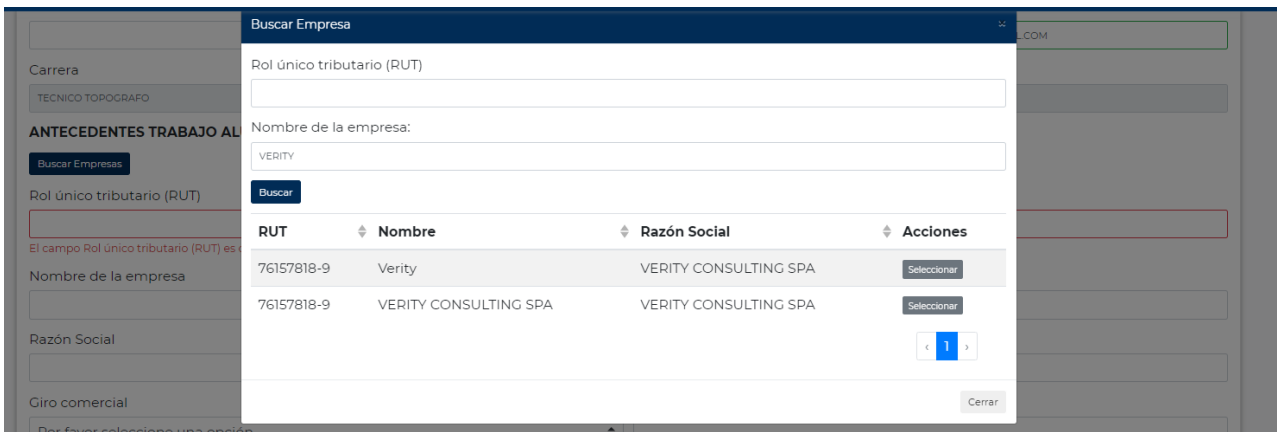
Buscar

RUT	Nombre	Razón Social	Acciones
No hay registros para mostrar			

< 1 >

Cerrar

Se desplegarán las opciones encontradas según la palabra de búsqueda pudiendo “seleccionar” la que se desee:



Buscar Empresa

Rol único tributario (RUT)

Nombre de la empresa:

VERITY

Buscar

RUT	Nombre	Razón Social	Acciones
76157818-9	Verity	VERITY CONSULTING SPA	Seleccionar
76157818-9	VERITY CONSULTING SPA	VERITY CONSULTING SPA	Seleccionar

< 1 >

Cerrar

En caso que el trabajo se haya realizado en una Sucursal de la empresa y no en su casa matriz, se deberá ingresar los datos respectivos:

**ANTECEDENTES TRABAJO ALUMNO**

Buscar Empresas

Rol único tributario (RUT)

76157818-9

Nombre de la empresa

Verity

Razón Social

VERITY CONSULTING SPA

Giro comercial

Otro

Sitio web o RRSS

http://verity.cl/

¿Tiene División o Sucursal?

☒ Si ☐ No

División o Sucursal

PRUEBA

Dirección (Empresa o Sucursal)

Almirante Pastene 185 Oficina 605

Region (Empresa o Sucursal)

RM - METROPOLITANA

Comuna (Empresa o Sucursal)

PROVIDENCIA

Teléfono

227148720

Nombre Jefe Directo

PRUEBA

Mail Jefe Directo

PRUEBA@prueba.cl

Cargo Jefe Directo

JEFE

Detallar funciones realizadas en la empresa. (Máximo 500 caracteres)

pruebas varias

Para finalizar la solicitud se deberán adjuntar los documentos solicitados para luego “enviar” la solicitud.



Si se selecciona Practica Profesional por Emprendimiento aparecerá el siguiente formulario y se deberán llenar los siguientes campos:

## FORMULARIO CONVALIDACIÓN DE PRÁCTICA PROFESIONAL- EMPRENDIMIENTO

FORMULARIO DE CONVALIDACIÓN DE PRÁCTICA PROFESIONAL POR EMPRENDIMIENTO

ANTECEDENTES DEL ALUMNO

Cédula de Identidad:

Nombre Completo:

Teléfono Móvil:

Mail Duoc:

Mail Personal:

Carrera:

Sede:

ANTECEDENTES EMPRENDIMIENTO ALUMNO

Rol único tributario (RUT):

Razón Social:

Nombre del emprendimiento registrado:

Dirección:

Region:

Comuna:

Giro comercial:

Teléfono:

Sito web o RRSS:

Descripción del emprendimiento (Máximo 500 caracteres):

DOCUMENTOS QUE SE DEBEN ADJUNTAR

Se deben adjuntar todos los documentos que se solicitan a continuación, a excepción del plan de ventas (opcional).

Si no se cuenta con facturas o boletas de ventas, se debe adjuntar plan de ventas.

Constitución legal:

Elija un archivo o suéltelo aquí ...

Examinar...

Se permiten únicamente archivos con la extensión: pdf, doc, docx, jpg, png.

Inicio de actividades:

Elija un archivo o suéltelo aquí ...

Examinar...

Se permiten únicamente archivos con la extensión: pdf, doc, docx, jpg, png.

Facturas y/o Boletas de honorarios (2 Mínimo):

Elija un archivo o suéltelo aquí ...

Examinar...

Se permiten únicamente archivos con la extensión: pdf, doc, docx, jpg, png.

Si no posee ventas, plan de mejora de productos, investigación necesidades del cliente:

Elija un archivo o suéltelo aquí ...

Examinar...

Se permiten únicamente archivos con la extensión: pdf, doc, docx, jpg, png.

Evidencia del productos o servicios que ofrece:

Elija un archivo o suéltelo aquí ...

Examinar...

Se permiten únicamente archivos con la extensión: pdf, doc, docx, jpg, png.

Documento de cotizaciones realizadas a clientes:

Elija un archivo o suéltelo aquí ...

Examinar...

Se permiten únicamente archivos con la extensión: pdf, doc, docx, jpg, png.

Opcional: Evidencia de las personas contratadas o subcontratas, Evidencia de servicios externos contratados, Evidenciar costos de producción, Evidencia de postulación y adjudicación de fondos públicos o privados:

Elija un archivo o suéltelo aquí ...

Examinar...

Se permiten únicamente archivos con la extensión: pdf, doc, docx, jpg, png.

Guardar

Cancelar

Para finalizar la solicitud se deberán adjuntar los documentos solicitados para luego “enviar” la solicitud.

Si se selecciona Practica Profesional por Trabajo en Empresa aparecerá el siguiente formulario y se deberán llenar los siguientes campos:

#### FORMULARIO CONVALIDACIÓN DE PRÁCTICA PROFESIONAL - TRABAJO EN EMPRESA

FORMULARIO DE CONVALIDACIÓN DE PRÁCTICA PROFESIONAL POR TRABAJO EN EMPRESA

ANTECEDENTES DEL ALUMNO

Cédula de Identidad:

19011868-1

Nombre Completo:

Jaime Aros Figueroa

Teléfono Móvil:

30865232

Mail Duoc:

jaiaaros@duocuc.cl

Mail Personal:

JAIMEAROSF@GMAIL.COM

Carrera:

Sede:

ANTECEDENTES TRABAJO ALUMNO

Agregar

Nombre Empresa	Rut Empresa	Nombre Jefe Directo	Detalles
No hay registros para mostrar			

Guardar

Cancelar

#### Sección Antecedentes Trabajo Alumno:

- En este caso el estudiante puede ingresar una o más experiencias laborales que en su conjunto sumen la cantidad de horas exigidas en la práctica profesional (360 hrs. o más):

**Antecedentes de la Empresa**

Rol único tributario (RUT):  Buscar

Nombre de la empresa:

Razón Social:

Giro comercial:  Sitio web o RRSS:

¿Tiene División o Sucursal?  
☐ Si ☒ No

División o Sucursal:  Buscar

Dirección (Empresa o Sucursal):  Region (Empresa o Sucursal):  Comuna (Empresa o Sucursal):  Teléfono:

Fecha de inicio en empresa:  Fecha de término en empresa:  Total de horas trabajadas:

Nombre Jefe Directo:  Mail Jefe Directo:  Cargo Jefe Directo:

Detallar funciones realizadas en la empresa. (Máximo 1000 caracteres):

**DOCUMENTOS QUE SE DEBEN ADJUNTAR**

**Debe adjuntar al menos uno de los siguientes documentos:**  
 Contrato de trabajo o certificado de cotizaciones o boletas de honorarios o Certificado de antigüedad laboral, que acredite haber trabajado en la empresa por al menos el total de horas exigidas en la práctica o carta firmada por la empresa y validada ante notario, que acredite el periodo de tiempo en el que el estudiante trabajó en la empresa.

**Trabajos Freelance:**  
 Para trabajos freelance en los que se declaran más de una empresa de trabajo, adjuntar Portafolio de encargos o evidencias de los trabajos realizados que demuestren la pertinencia con la carrera estudiada. Si no se cuenta con un portafolio de evidencias, adjuntar carta firmada por el Jefe Directo con Perfil de Cargo o detalle de las funciones realizadas por el estudiante.

Contrato de trabajo:  
 Examinar...  
Se permiten únicamente archivos con la extensión: pdf, doc, docx, jpg, png.

Certificado de cotizaciones:  
 Examinar...  
Se permiten únicamente archivos con la extensión: pdf, doc, docx, jpg, png.

Boletas de honorarios:  
 Examinar...  
Se permiten únicamente archivos con la extensión: pdf, doc, docx, jpg, png.

Certificado de antigüedad laboral:  
 Examinar...  
Se permiten únicamente archivos con la extensión: pdf, doc, docx, jpg, png.

Carta firmada por la empresa:  
 Examinar...  
Se permiten únicamente archivos con la extensión: pdf, doc, docx, jpg, png.

Portafolio de encargos o evidencias de los trabajos o proyectos realizados:  
 Examinar...  
Se permiten únicamente archivos con la extensión: pdf, doc, docx, jpg, png.

Carta firmada por el Jefe Directo con Perfil de Cargo o funciones realizadas por el alumno:  
 Examinar...  
Se permiten únicamente archivos con la extensión: pdf, doc, docx, jpg, png.

Cancel OK

- Cuando el alumno digite el RUT de la empresa, al seleccionar Buscar si la empresa está creada en CRM, aparecerán sus campos precargados.
- Si la empresa tiene Sucursales asociadas también se desplegarán, dejando la alternativa de registro si esta no estuviera registrada en el sistema.
- Luego seleccionar OK. Para agregar otra experiencia repetir el mismo proceso.

Para finalizar la solicitud se deberán adjuntar los documentos solicitados para luego “enviar” la solicitud.

Si se selecciona Practica Profesional por Proyecto de Investigación Aplicada aparecerá el siguiente formulario y se deberán llenar los siguientes campos:

#### FORMULARIO CONVALIDACIÓN DE PRÁCTICA PROFESIONAL - PROYECTO DE INVESTIGACIÓN APLICADA

FORMULARIO DE CONVALIDACIÓN DE PRÁCTICA PROFESIONAL POR PROYECTOS DE INVESTIGACIÓN APLICADA

ANTECEDENTES DEL ALUMNO

Cédula de Identidad:

Nombre Completo:

Teléfono Móvil:

Mail Duoc:

Mail Personal:

Carrera:

Sede:

ANTECEDENTES DEL PROYECTO DE INVESTIGACIÓN APLICADA

Rol único tributario (RUT):

Buscar

Nombre de la empresa:

Razón Social:

Nombre del Proyecto en el que participo:

Fecha de inicio del proyecto:

No date selected

Fecha de término del proyecto:

No date selected

Número Total de horas trabajadas:

Nombre del docente a cargo del Proyecto:

Detalle su labor y aporte en el Proyecto (Máximo 500 caracteres):

DOCUMENTOS QUE SE DEBEN ADJUNTAR

Evaluación formal del docente líder del proyecto:

Elija un archivo o suéltelo aquí ...

Examinar...

Se permiten únicamente archivos con la extensión: pdf, doc, docx, jpg, png.

Evidencias del proyecto, informes, Portafolio, entre otros, dependiendo de lo desarrollado por el alumno:

Elija un archivo o suéltelo aquí ...

Examinar...

Se permiten únicamente archivos con la extensión: pdf, doc, docx, jpg, png.

Guardar

Cancelar

#### Sección Antecedentes Trabajo Alumno:

- Cuando el alumno digite el RUT de la empresa, al seleccionar Buscar si la empresa está creada en CRM, aparecerán sus campos precargados
- Todos los campos editables deben contener información ya que son obligatorios.

Para finalizar la solicitud se deberán adjuntar los documentos solicitados, luego “enviar la solicitud.

Si se selecciona Practica Profesional por Proyecto Colaborativo Extracurricular aparecerá el siguiente formulario y se deberán llenar los siguientes campos:

#### FORMULARIO CONVALIDACIÓN DE PRÁCTICA PROFESIONAL- PROYECTO COLABORATIVO EXTRACURRICULAR

**FORMULARIO DE CONVALIDACIÓN DE PRÁCTICA PROFESIONAL POR PROYECTOS COLABORATIVOS EXTRACURRICULARES, CON INSTITUCIONES O EMPRESAS**

**ANTECEDENTES DEL ALUMNO**  
Cédula de Identidad:  
  
Nombre Completo:  
  
Teléfono Móvil:  Mail Duoc:  Mail Personal:   
Carrera:   
Sede:

**ANTECEDENTES DEL PROYECTO DE COLABORACIÓN**  

Agregar

Nombre Proyecto	Nombre Docente	Fecha Inicio	Fecha Terminó	Detalles
No hay registros para mostrar				

Guardar

Cancelar

#### Sección Antecedentes del Alumno

- Información personal será desplegada según la información de la cuenta logueada en el sistema y la selección de Carrera- sede, según selección del Campo “Matrícula” al principio del Formulario.
- Todos los campos editables deben contener información ya que son obligatorios.

#### Sección Antecedentes Trabajo Alumno:

- En este caso el estudiante puede ingresar una o más experiencias laborales que en su conjunto sumen la cantidad de horas exigidas en la práctica profesional (360 hrs. o más):

Antecedentes del Proyecto de Colaboración

Antecedentes de la Empresa

Rol único tributario (RUT):

Buscar

Razón Social:

Dirección:

Region:

Por favor seleccione una opción

Comuna:

Por favor seleccione una opción

Giro comercial:

Por favor seleccione una opción

Teléfono:

Sito web o RRSS:

Antecedentes del Proyecto

Nombre del Proyecto en el que participo:

Fecha de inicio del proyecto:

No date selected

Fecha de término del proyecto:

No date selected

Número Total de horas trabajadas:

0

Nombre del docente a cargo del Proyecto:

Detalle su labor y aporte en el Proyecto (Máximo 1000 caracteres):

Documentos que se deben adjuntar

Evaluación de clientes y/o docente a cargo del proyecto:

Elija un archivo o suéltelo aquí ...

Examinar...

Se permiten únicamente archivos con la extensión: pdf, doc, docx, jpg, png.

Informe del proyecto (Encargo – brief, Objetivo general y específico, Metodología /descripción de procesos):

Elija un archivo o suéltelo aquí ...

Examinar...

Se permiten únicamente archivos con la extensión: pdf, doc, docx, jpg, png.

Productos o servicios desarrollados (imágenes, link a páginas web, videos u otros). Reflexión sobre el proyecto:

Elija un archivo o suéltelo aquí ...

Examinar...

Se permiten únicamente archivos con la extensión: pdf, doc, docx, jpg, png.

Cancel

OK

- Cuando el alumno digite el RUT de la empresa, al seleccionar Buscar si la empresa está creada en CRM, aparecerán sus campos precargados.
- Si la empresa tiene Sucursales asociadas también se desplegarán, dejando la alternativa de registro si esta no estuviera registrada en el sistema.
- Luego seleccionar OK. Para agregar otra experiencia repetir el mismo proceso.

Para finalizar la solicitud se deberán adjuntar los documentos solicitados para luego “enviar” la solicitud.